









Papillonnage

- Objet : du tuto 
- Niveau requis : 
[débutant](#)
- Commentaires : *Contexte d'utilisation du sujet du tuto.* 
- Débutant, à savoir : [Utiliser GNU/Linux en ligne de commande, tout commence là !](#) 😊
- Suivi :
[obsolète](#)
-  Pour choisir, voir les autres Tags possibles dans [l'Atelier](#).
 - Création par  [Myrddin](#) 02/04/2023
 - Testé par <...> le <...> 
- Commentaires sur le forum : [Lien vers le forum concernant ce tuto](#) ¹⁾ 

Nota :

Contributeurs, les  sont là pour vous aider, supprimez-les une fois le problème corrigé ou le champ rempli !

Introduction



Zone de papillonnage, je découvre 😊

Installation

Utilisation

¹⁾

N'hésitez pas à y faire part de vos remarques, succès, améliorations ou échecs !

From:

<http://debian-facile.org/> - **Documentation - Wiki**

Permanent link:

<http://debian-facile.org/atelier:chantier:myrddin>

Last update: **22/05/2023 21:12**

