





# Normaliser un fichier audio mp3

- Objet : Normalisation de fichier mp3
  - Niveau requis :  
[débutant](#), [avisé](#)
  - Commentaires : *Normalisation de piste audio en ligne de commande et GUI*
  - Débutant, à savoir : [Utiliser GNU/Linux en ligne de commande, tout commence là !](#) 😊
  - Suivi :  
[obsolète](#)
-  Pour choisir, voir les autres Tags possibles dans [l'Atelier](#).
- Création par  [kawer](#) 15/08/2015
  - Testé par <...> le <...> 
- Commentaires sur le forum : [Liens vers le forum concernant ce tuto](#) <sup>1)</sup>

## Nota :

Contributeurs, les  sont là pour vous aider, supprimez-les une fois le problème corrigé ou le champ rempli !



mp3gain n'est plus dans les dépôts Jessie

## Introduction

mp3gain est un equalizer audio, il peut être utilisé en ligne de commande ou via une interface graphique

## Installation

### Installation pour une utilisation en ligne de commande

```
apt-get update && apt-get install mp3gain
```



mp3gain n'est pas disponible dans les dépôts jessie, il faudra l'installer manuellement et ou en faisant du pinning, voir [Les fichiers apt\\_preferences](#)

### Installation pour une utilisation via GUI QT

```
apt-get update && apt-get install mp3gain easymp3gain-qt
```

## Installation pour une utilisation via GUI GTK

```
apt-get update && apt-get install mp3gain easymp3gain-gtk
```

## Utilisation

### Utilisation en ligne de commande

Par défaut l'égalisation sera à 89.0 db.

```
cd repertoire_musique
```

```
mp3gain -a -k *mp3
```

<sup>1)</sup>

N'hésitez pas à y faire part de vos remarques, succès, améliorations ou échecs !

From:  
<http://debian-facile.org/> - **Documentation - Wiki**

Permanent link:  
<http://debian-facile.org/atelier:chantier:mp3gain-equalizer-audio>

Last update: **03/11/2016 16:16**

