







# Gnome-software

- Objet : Gnome-software
- Niveau requis :  [débutant](#)
- Commentaires : gnome-software 3.22
- Débutant, à savoir : [Utiliser GNU/Linux en ligne de commande, tout commence là !](#) 😊
- Suivi :  
[en-chantier](#), [à-tester](#), [à-actualiser](#)
-  Pour choisir, voir les autres Tags possibles dans [l'Atelier](#).
  - Création par  [nlQnutn](#) 07/06/2017
  - Testé par <...> le <...> 
- Commentaires sur le forum : [Lien vers le forum concernant ce tuto](#) <sup>1)</sup> 

## Nota :

Contributeurs, les  sont là pour vous aider, supprimez-les une fois le problème corrigé ou le champ rempli !

## Introduction

Logiciels (ou gnome-software) permet l'installation facile de nouveaux logiciels via une interface graphique.

L'interface de logiciels permet une recherche plus efficace de logiciels par catégorie et recherche par mots-clé.

Une page avec le descriptif de chaque logiciel est disponible.



## Installation d'un logiciel

Pour l'installation d'un nouveau paquet, par exemple le logiciel de messagerie Thunderbird:

Il est possible de naviguer par catégorie ou en utilisant la recherche.



Chaque logiciel dispose d'une page avec un descriptif complet:



Pour installer le logiciel, il suffit de cliquer sur le bouton "Installer..." en haut de la page.

L'installation prend quelques instants (le temps de télécharger le paquet et de l'installer).



Une fois l'installation réussie, le logiciel est disponible et il est possible de le lancer depuis la même fenêtre:



## Suppression d'un logiciel

## Ressources

- <https://packages.debian.org/fr/stretch/gnome-software>
- <https://wiki.gnome.org/Apps/Software>

<sup>1)</sup>

N'hésitez pas à y faire part de vos remarques, succès, améliorations ou échecs !

From:

<http://debian-facile.org/> - **Documentation - Wiki**

Permanent link:

<http://debian-facile.org/doc:systeme:apt:gnome-software>



Last update: **25/04/2023 21:39**