




Titre de Votre Tuto

- Objet : du tuto 
- Niveau requis :  débutant, avisé
- Commentaires : Contexte d'utilisation du sujet du tuto. 
- Débutant, à savoir : [Utiliser GNU/Linux en ligne de commande](#), tout commence là ! 😊

Introduction

Installation

Utilisation

A Travailler

Print Screen lance :

```
scrot -q 100 -e 'mv $f ~'
```

Ctrl + Print Screen :

```
scrot -q 100 -e 'mv $f ~' -u
```

From:

<http://debian-facile.org/> - **Documentation - Wiki**

Permanent link:

<http://debian-facile.org/utilisateurs:tyzef:tutos:scrot>

Last update: **25/10/2021 10:59**

